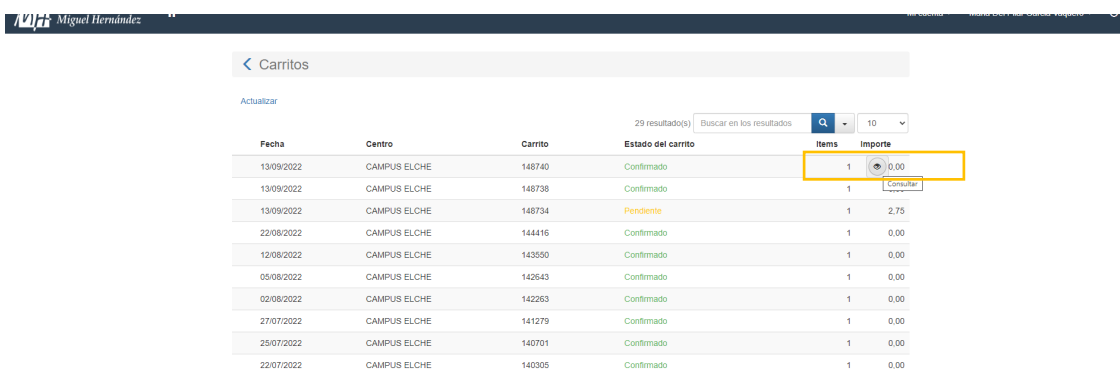


CÓMO CANCELAR UNA RESERVA

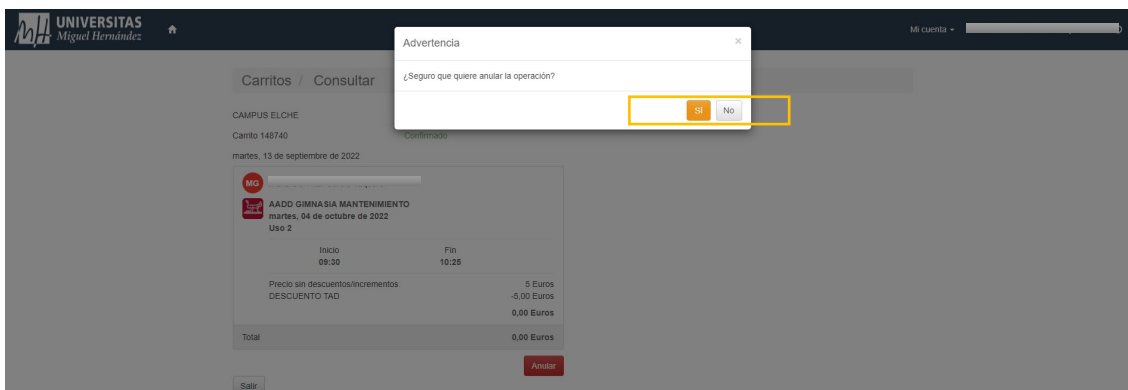
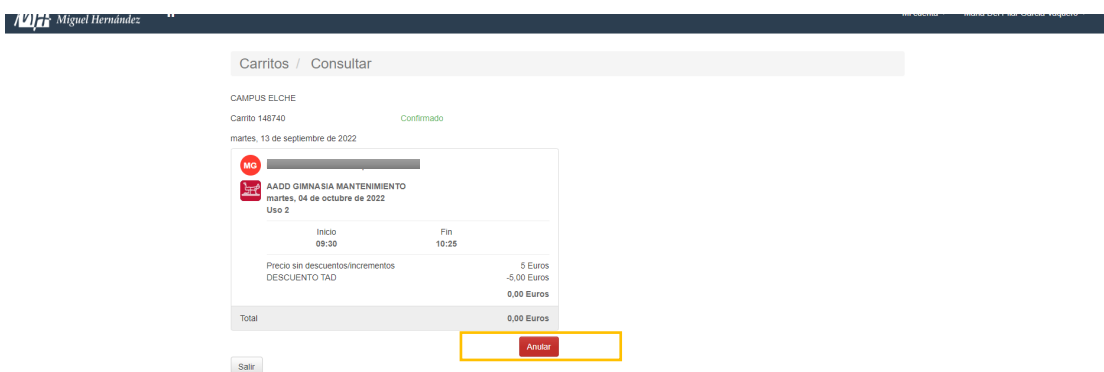
1. En la opción de **Mi Cuenta**, clicas sobre la opción de **Carritos**.



2. Ve a la reserva que acabas de formalizar y clicas sobre el icono del ojo.



3. Clicas sobre la pestaña de anular, confirma la solicitud y comprueba en el estado del carrito que aparece anulado.



< Carritos

Actualizar

29 resultado(s)

Buscar en los resultados

Q

10

Fecha	Centro	Carrito	Estado del carrito	Items	Importe
13/09/2022	CAMPUS ELCHE	146740	Anulado	1	0,00
13/09/2022	CAMPUS ELCHE	146738	Confirmado	1	0,00
13/09/2022	CAMPUS ELCHE	146734	Pendiente	1	2,75
22/08/2022	CAMPUS ELCHE	144416	Confirmado	1	0,00
12/08/2022	CAMPUS ELCHE	143550	Confirmado	1	0,00
05/08/2022	CAMPUS ELCHE	142643	Confirmado	1	0,00
02/08/2022	CAMPUS ELCHE	142263	Confirmado	1	0,00
27/07/2022	CAMPUS ELCHE	141279	Confirmado	1	0,00
25/07/2022	CAMPUS ELCHE	140701	Confirmado	1	0,00
22/07/2022	CAMPUS ELCHE	140305	Confirmado	1	0,00

« 1 2 3 »

Mostrando 1-10 de 29 resultados (página 1 de 3)